

Guida inserimento presenze corsisti



1. Cliccare sull'icona presente in alto prima delle lezioni del corso.

2. Cliccare sulla voce "Aggiungi lezione"

Presenze al corso :: prova

Lezioni **Aggiungi lezione** Report Esporta Status set Utenti temporanei

◀ '27.11 - '3.12 ▶

Tutte Tutte registrate Me

3. Compilare i campi relativi alla data e l'orario della lezione e cliccare Aggiungi.

▼ Minimizza tutto

▼ Aggiungi lezione

Tipo di lezione ⓘ
Comune

Data lezione
27 ▾ novembre ▾ 2017 ▾ 📅

Time
from: 00 ▾ 00 ▾ to: 00 ▾ 00 ▾

▼ Aggiungi più lezioni

ⓘ ☐ Repeat the session above as follows

Repeat on
☐ Lunedì ☐ Martedì ☐ Mercoledì ☐ Giovedì ☐ Venerdì ☐ Sabato ☐ Domenica

Repeat every
1 ▾ Settimana(e)

Repeat until
27 ▾ novembre ▾ 2017 ▾ 📅


Aggiungi Annulla

4. Ripetere i punti 2 e 3 tante volte quante sono le lezioni da creare.

5. Cliccando su Lezioni, sarà visualizzato l'elenco delle lezioni create.

Lezioni [Aggiungi lezione](#) [Report](#) [Esporta](#) [Status set](#) [Utenti temporanei](#)

Tutte [Tutte registrate](#) [Mesi](#) [Settimane](#) [Giorno](#)

#	Data	Data/Ora	Tipo	Descrizione	Azioni	
1	27.11.17 (lun)	12	Comune	Lezione normale di classe	  	<input type="checkbox"/>




[? Lezioni nascoste: 1](#) [Scegli...](#) [OK](#)

[Elimina tutte le sessioni nascoste](#)

6. Cliccando sul tasto verde nella colonna azioni sarà visualizzata la tabella per inserire le presenze alla relativa lezione.

Lezioni [Aggiungi lezione](#) [Report](#) [Esporta](#) [Status set](#) [Utenti temporanei](#)

Tutte [Tutte registrate](#) [Mesi](#) [Settimane](#) [Giorno](#)

#	Data	Data/Ora	Tipo	Descrizione	Azioni	
1	27.11.17 (lun)	12	Comune	Lezione normale di classe	  	<input type="checkbox"/>

[? Lezioni nascoste: 1](#) [Scegli...](#) [OK](#)

[Elimina tutte le sessioni nascoste](#)

Per ogni studente presente nell'elenco impostare il numero di ore di presenza, oppure A se assente, e cliccare su Salva.

[Lezioni](#) [Aggiungi lezione](#) [Report](#) [Esporta](#) [Status set](#) [Utenti temporanei](#)


27 novembre 2017 12

Page 1 of 1

Lezione normale di classe

Modalità visualizzazione

Elenco 25

#	Nome / Cognome	5h	4h	3h	2h	1h	A	Note
Imposta lo status per tutti gli utenti		<input type="radio"/>	<input type="radio"/>	<input type="radio"/>	<input checked="" type="radio"/>	<input type="radio"/>	<input type="radio"/>	
1	 studente studente	<input type="radio"/>	<input type="radio"/>	<input type="radio"/>	<input checked="" type="radio"/>	<input type="radio"/>	<input type="radio"/>	<input type="text"/>

Salva